# RENOVADGIVE

# VOICE

A Youth English Language Program



PRESENTED

JULY - AUGUST 2023

IMLIL, MOROCCO



## **Renovad VOICE**

Youth English Language Program برنامج اللغة الانجليزية للشباب



الفهرس

Illustrations by Artist Asma Ait Taleb رسوم توضيحية من تصميم الفنانة اسماء ايت الطالب	Page 1
Welcome	Pages 3-4
Lesson 1: Pronouns, Verb To Be, Family Members, Alphabet الدرس الأول: النطق، فعل كان، افراد العائلة، مقدمة في الابجدية	Pages 5 - 10
Lesson 2: Alphabet, Numbers and Colors حروف، ارقام وألوان: الدرس الثاني	Pages 11 - 16
Lesson 3: Days, Months and Seasons الدرس الثالث: الايام، الشهور و الفصول	Pages 17 - 20
Lesson 4: Places, Animals, Directions and Verb To Go الدرس الرابع: الاماكن، الحيوانات، التوجيه، فعل ذهب في المضارع، المستقبل و الماض	Pages 21 - 27
Lesson 5: Verb to Be, Adjectives, Feelings and Emotions الدرس الخامس: فعل كان في المضارع/الماضي/المستقبل،الصفات، المشاعر و الأحاسيس	Pages 28 - 31
<b>Lesson 6:</b> Action Verbs أفعال الحركة	Pages 32 - 34

**Booklet Printing Donated By** 





# Welcome



Dear Students, Families, Teachers, Collaborators and Imlil Community,

Renovad GIVE Foundation (<u>www.renovad.co/give</u>) is delighted to welcome you to our inaugural Renovad VOICE Youth English Language Program, inspired by the children of Imlil, Morocco.

Our Foundation mission is to provide capacity building advisory, funding and visibility to organizations around the world focused on education, leadership development, and entrepreneurship to forge a more compassionate, productive and equitable world.





We look forward to seeing you on Saturday mornings from July 15 through August 19. We welcome one family member to join us for greeting and closing refreshment time, or throughout the class. Each Saturday, the program will be starting at 10:00 and will conclude at 13:00, with the following schedule:

10:00 - 10:30	Greetings and refreshment
10:30 - 11:00	Plenary instruction of the day's lesson to all students
11:00 - 12:30	Breakout groups by ages: 7-10   11-14   15-18



12:00 – 13:00 Snack and family time

We would like to extend our heartfelt appreciation to our VOICE program management team and faculty:

- o Inasse Adoumaz | VOICE Program Manager & Henna Cafe Coordinator
- Aimad Bourgui | VOICE Program Manager & Henna Cafe Manager
- o Abdellatif Ettaous, Anas Mamlouk, Kamal Elkerboui, Mohammed Amhaouch, Sabah
- Dahbi, and Youness Alibane | VOICE Program & Henna Cafe Teachers
- Asma Ait Taleb | Multimedia Artist and Digital Content Producer

We also recognize the contribution of collaborating organizations and leaders, including Henna Café Cultural Center, Marrakech Riad, Gite Panorama, Ait Idar Family, and Mr. Hassan Ait Messaoud.

We are grateful that you have embraced Renovad GIVE and our VOICE Program, and we hope that this will be a great experience for all. Most importantly, we hope that each of our students gains new knowledge of the English language, pursues more educational opportunities, and continues to develop into a positive VOICE for Imlil, Morocco, and the world.

Respectfully,

#### Pilar Avila

Pilar Avila
Founder & Chair of the Board
Renovad GIVE Foundation



اعزائي التلاميذ، العائلات، الاساتذة ، الشركاء وساكنة امليل

Renovad GIVE ان ترحب بكم في برنامج Renovad VOICE ،التعلم اللغة الانجليزية للشباب و اطفال امليل .

برنامجنا مستوحى من شباب و اطفال امليل المغرب. (www.renovad.co/give)

مهمة مؤسستنا هي توفير المشورة و التمويل والظهور الاعلامي للمنظمات حول العالم التي تهتم بالتعليم، التطوير، القيادة وريادة الأعمال لبناء عالم أكثر تعاطفا وانتاجية وعدل .

نتطلع الى رؤيتكم كل يوم سبت صباحا من 15 يوليو الى 19 غشت. نرحب أيضا بعضو واحد من العائلة للانضمام الينا خلال بداية البرنامج ونهايته او طوال فترة الحصص. كل يوم سبت، سيبدأ البرنامج في الساعة 10:00 صباحا وسينتهي في الساعة 13:00 بعد الظهر، وفقا للجدول الزمني التالي:

10:00 - 10:30 استقبال التلاميذ

11:00 - 10:30 توجيهات شاملة للدرس لجميع التلاميذ

12:30 - 12:00 مجموعات فرعية حسب الاعمار

12:30 - 12:30 وجبة خفيفة ووقت للعائلة

نود ان نعبر عن تقديرنا العميق لفريق ادارة برنامج Renovad VOICE والاساتذة المشاركين معنا.

- o VOICE مديرة برنامج VOICE و منسقة ادارة التدريس بجمعية حنا كافي
  - o Aimad Bourgui و مسير بجمعية حنا كافي
- Abdellatif Ettaous, Anas Mamlouk, Kamal Elkerboui, Mohammed Amhaouch, Sabah Dahbi o
  - o Youness Alibane أساتذة المشاركون في البرنامج و اساتذة حنا كافي
    - o Asma Ait Taleb فنانة وسائط متعددة ومنتج محتوى رقمي

نشكر ايضا ونقدر تعاون كل من : حنا كافي، رياض مراكش، جيتي بانوراما، عائلة ايت ايدار و السيد حسن ايت مسعود


نحن جد ممتنون لدعم واحتضان برنامج Renovad VOICE و Renovad GIVE الخاص بنا، أمل أن تكون هذه التجربة رائعة للجميع الأهم من ذلك ، نأمل أن يكتسب طلابنا معرفة جديدة باللغة الإنجليزية ، وأن يستمروا في متابعة الفرص التعليمية ، وأن يواظبوا على التطور إلى صوت إيجابي لإمليل والمغرب والعالم.

كامل الاحترام

## Pilar Avila بیلار افیلا

مؤسسة ورئيسة مجلس إدارة مؤسسة Renovad GIVE







# Pronouns, Verb To Be, Family Members, Introduction to the Alphabet

الدرس الاول: النطق، فعل كان، افراد العائلة، مقدمة في الابجدية



#### Verb To Be | Introductions

تقديم | فعل كان

#### Personal Pronoun + Verb To Be Present

الضمائر الشخصية + فعل كأن في المضارع

Singular		Plural	
st Person	انا / <b>l am</b>	نحن / We are	
nd Person	You are / أنت	أنتن أنتم// You are	
Brd Person	هو /هي / He/She/It is	هم/ هن / They are	

#### Pronoun Possessive Adjective + Verb To Be Present

ضمائر الملكية + فعل كان في المضارع

i	Singular	Plural
1st Person	My name is	Our names are اسمنا
2nd Person	Your name is اسمك	Your names are اسمکم
3rd Person	His/Her/Its name is إسمه / إسمها	Their names are إسمهن / اسمهن

#### Family Members

أفراد العائلة



Father Mother Brother Sister

Grandfather Grandmother

Uncle
Aunt
Cousin
Friend
Neighbor
Teacher



الاب الام الاخت الاخت الجد الجد الخال/ العم الخالة/العمة

ابن العم/الخال/العمة/الخالة

(صديق(ة (الجار (ة (الاستاذ(ة



#### Dialogue

الحوار







What is your name?	ما إسمك؟
Nice to meet you.	تشرفت بمعرفتك
Welcome!	إمر حبا
oxdot Good morning. $oxdot$ $oxdot$ $oxdot$	الصباح الخيرال
Good afternoon.	عشية للبعيدة
Good evening.	مساء الخير
Good night ⊥	ليلة سعيدة
How are you?	كيف حالك؟
I am well.	أنا بخير.
Thank you!	شكرا لك !
Yes, thank you!	نعم، شكرا !
No, thank you!	لا، شكرا!
You are welcome!	إعلى الرحب والسعة
See you soon!	الراك قريبا
My mother's name is	اسم امي هو
My father's name is	إسم أبي هو
My sister's name is	إسم اختي هو
My brother's name is	إسم أخي هو
ly friend's name is	إسم صديقي هو
My neighbor's name is	اسم جاري هو



الأسئلة



Why


## Introduction to the Alphabet

مقدمة في الأبجدية

<b>Letter</b> حروف	Pronunciation نطق	Noun: Person, Object, Place, Animal : مكان، حيوان أسماء
A a	إي	نملة / Ant
B b		موزة / Banana
Сс	سي	قطة / Cat
_ D d− _ −		غزال / Deer / غزال
Еe	1 1	فيل / Elephant
Ff	(ف	حوت Fish / حوت
G g	دجي	عنب / Grapes
H h	إتش	منزل House /
Li	ا آي	ا حبر Ink /
Jj	دجيه	Juice / عصير
_ K k	کاي	
LI	إل	لىُلَّم / Ladder
- M m	إم	قرد / Monkey

	\
- \	-

N n اِن اِن	Necklace / قلادة
00	ا بومة <b>/ Owl</b>
P p	Pencil / قلم
Q q کیو	Queen / ملكة
R r	Rainbow / قوس قزح
S s	Seal / فقمة
T t	Tiger / نمر
U u	المالية المالية المالية الــــــــــــــــــــــــــــــــــــ
<u>ۋي</u> V v	عربة <b>/ Van</b>
W w -   کبِلیو     کبِلیو	تافذة / Window
X x	كسزيلوفون ( Sylophone)
<b>Y</b> y	Yacht / يخت
Z z	حمار وحشي Zebra /



#### LESSON 2:

## Alphabet, Numbers and Colors

حروف، ارقام وألوان الدرس الثاني:

## Alphabet

حروف

<b>Letter</b> حروف	Pronunciation نطق	Noun: Person, Object, Place, Animal شخص، ادوات، مکان، حیوان أسماء:
_ A a	ا اِي ال	Ant / نملة
B b	بي	موزة <b>/ Banana</b>
C c	سي ا	قطة / Cat
D d	دي	غزال Deer / غزال
Еe	1 1	فيل Elephant /
F f	الف	حوت / Fish
G g	دجي	Grapes / چنب
H h	<u>ا</u> إنش	منزل House /
l i	ا آي	ا مبر / Ink
– Jj– –	ــــــــــــــــــــــــــــــــــــــ	— — — — Juice / عصير
Kk	کاي	طائرة ورقية / Kite
- Lr - i	ا ال	سُلِّم Ladder /
M m	إم	قرد / Monkey
N n	إن	Necklace / قلادة
0 0	أوو	بومة / Owl
Рр	پِي	قام / Pencil /
_ Q q	کیو	ملكة / Queen
Rr	ا أر	قوس قزح / Rainbow



Ss		— — — Seal / فقمة
T t	ني	نمر / Tiger
U u	يو	درًاجة أحادية / Unicycle
Vv	<u>ڤ</u>	عربة <b>/ Van</b>
Ww	دَبِليو	Window / تافذة
Хх	اِکس	کسزیلوفون / Xylophone
Y y	واي	Yacht / يخت
Z z	-     - زد -	حمار وحشي Zebra / حمار



## Dialogue

حوار ا	
My name starts with the lette دأ اسمي بحرفد	
Your name starts with the lett يندأ اسمك بحرف	
This is the spelling of my first name: نطق اسمي الشخصي	مذا هو
This is the spelling of my last name: نطق اسميٰ العائلي	<b>.</b> هذا هو
My mother's name isهـِــم أمي هو	
My father's name is	<u> </u>





### Numbers

الارقام

1	واحد	11	احد عشر
2	اثنان	_	اثني عشر
3	ثلاثة	13	ثلاثة عشر
4 4	_ لـ أربعة	_	أربعة عشر
5	خمسة	15	خمسة عشر
6	ستة	_ <u> </u> _ 16	ستة عشر
7	äen	17	سبعة عشر
8	- ا ثمانية	18	
9	ا تسعة ا	19	ا تسعة عشر
10	عشرة	100	مئة مئة
20	عشرون	200	مئتين
30	تلاثون	300	ثلاثة مئة
40	أربعون	400	أربعة مئة
50	خمسون	500	خمسة مئة
60	ستون	600	ستة مئة
70	سبعون	700	سبعة مئة
80	ثمانون	800	ثمان مئة
90	تسعون	900	تسع مئة
100	مئة	1,000	ألف
10,000	عشرة ألف	100,000	مئة ألف



حوار

| years old. | عمري | عمري | منة اسنوات

How old are you? کم عمرك؟

ا have \_\_\_\_ sisters. عندي \_\_\_\_الحوات

<u>ا have</u> \_\_\_\_ brothers.

My sister (name) is \_\_\_\_ years old. \_\_\_\_ عمر أختي \_\_\_ سنة/سنوات \_\_\_

My brother (name) is \_\_\_\_ years old.





## Colors

ا ألوان


Red	أحمر
Green	أخضر
Blue -	أزرق
Yellow	أضفر
Orange	برتقالي
Purple	أرجواني
Pink	وردي
White	أبيض – ا
Black	أسود
Brown	بني
Gray	رمادي



## Dialogue

حوار

Му	favorite color i	S لوني المفضل هو	<u></u> :
My s	hirt/dress colo		<u> </u>
	The sky is	<del>-   -  </del>	





#### LESSON 3:

## Days, Months and Seasons

الدرس الثالث: الايام، الشهور و الفصول

#### Days

الأيام

Monday	الاثنين
Tuesday	الثلاثاء
Wednesday	الاربعاء -
Thursday	الخميس
Friday	الجمعة
Saturday	السبت
Sunday	וואכר

### Dialogue

الحوار

Му	favorite	day	of	the	week is				
-		-				 	-	h .	

اليوم المفضل لدي في الاسبوع هو

Today is \_\_\_\_

Tomorrow will be \_\_\_\_\_

Yesterday was \_\_\_\_\_

الأمس كان



## Months

الشهور

January	يناير
February	فبراير
March	مارس
April	ابريل
May	ماي ا
June	يونيو
July	يوليوز
August	خشت
September	miring
October	أكتوبر
November	نونبر
December	دجنبر



	الحوار
I was born in the n	
	ولدت في شهر
School begins in the	
	تبدأ المدرسة في شهر
The first month of t	he year is
	أول شهر في السنة هو:

The month of		follows the	month of July	/.
	يتبع شهر يوليوز	شهر		

The last month of the year is	
آخر إشهر في السنة هو:	





#### Seasons

#### الفصول



## Dialogue

الحوار

Flowers bloom d	uring the
	تتفتح الزهور خلال فصل
	3-33-6-
The weather is warr	ner during the
	الجو أدفئ خلال فصل
' <del>- ' '</del>	

It snows in the

الثلج في فصل\_\_\_\_

Leaves fall in the \_\_\_\_\_ تتساقط الأوراق في \_\_\_\_





#### **LESSON 4:**

## Places, Animals, Giving Directions,

## Verb To Go Simple Present, Future and Past

الدرس الرابع:

الاماكن، الحيوانات، التوجيه، فعل ذهب في المضارع، المستقبل و الماضي

VERB TO GO بفعل ذهل	Present المضارع	Past الماضي	Future المستقبل
1st Person Singular	<b>Go</b> أذهب	<b>Went</b> دهبت	<b>Will Go</b> سأذهب
1st Person Plural WE المتكلم الجمع	<b>Go</b> نذهب	Went دهبنا	Will Go سنذهب
2nd Person Singular YOU المخاطب المفرد	<b>Go</b> تذهب	<b>Went</b> دهبت	Will Go ستذهب
2nd Person Plural YOU المخاطب الجمع	<b>Go</b> تذهبون/ تذهبن	<b>Went</b>   دهبتم   دهبتن	<b>Will Go</b> ستذهب <i>ون ا</i> ستذهب <i>ن</i>
3rd Person Singular HE/SHE/IT الغائب المفرد	Goes یذهب/ تذهب	Went ذهب/ ذهبت	Will Go سيذهب/ ستذهب
3rd Person Plural THEY الغائب الجمع	<b>Go</b> يذهبون/ يذهبن	Went ذهبوا/ ذهبن	Will Go سيذهبو ا/ سيذهبن

## Places



## الاماكن

i	Universe	الكون
	World	العالم العالم
	Continent	قارة
	Africa	افریقیا
I	Country	دولة ا
	Morocco	المغرب
	City	مدينة
	Marrakech	مراکش
	Town	بلدة
	Asni	آسني
	Village	قرية
	lmlil	املیل
	House	منزل
	School	مدرسة
	Mosque	مسجد
	Hospital	مستشفى
	Bank	بنك
	Police station	مخفر الشرطة
	Gas station	محطة البنزين
	Bookstore	محل کتب
	Zoo	حديقة الحيوانات
	Port	ميناء
 	Hotel	فندق
	Riad	رياض

Bed and Breakfast	سرير و فطور
Restaurant	مطعم
Bakery	ا مخبزة
Coffee Shop / Cafe	محل القهوة / مقهى
Shop	امحل شراء
Market	سوق
Mountains	جبال
Atlas Mountains	جبال الأطلس
Toubkal	توبقال
Waterfall	شلال
Lake	بحيرة
River	نهر
Sea	بحر
Mediterranean Sea	البحر الأبيض المتوسط
Ocean	محيط
Atlantic Ocean	المحيط الأطلسي
Beach	ا شاطئ ا
Sahara Desert	صحراء
Cave	کهف
Farm	مزرغة
Forest	غابة
Zoo	حديقة الحيو انات

## Dialogue

حوار

l live in a	C C تسمى		
— — Toubkal is the hi			in the Atlas توبقال
My mother goes to th آسني	e market in th	1e	of Asni.
	ر من برماد النبير ا		
Morocco is surrounded by			
الأبيض المتوسط	أطلسي و	- IX	المغرب محاط ب
	Direction	ons	
	يجاهات		
	Next	التالي	
	Across	عبر	
	Between	بین –	
	Close	قريب	
8	Far	نعتر	
	Right	ا يمين ا	
	Left	يسار	
	North	شمال	
	South	جنوب ا	
	East	ا شرق	

West

## Animals and Places

## حیوانات و اماکن

IN THE MOUNTAINS			
IN THE MOUNTAINS	في الجبال		
Bear	ا ـ ـ ـ ـ ـ ـ ـ ـ ـ ـ ـ ـ ـ ـ ـ ـ ـ ـ ـ		
Bird	عصفور		
	قطة		
Chicken	دجاجة		
Cow			
Duck	بطة		
Goat	معزة		
Lion	أسد		
Sheep	غنم – – – غنم		
IN THE RIVER	في النهر		
Fish	سمكة		
IN THE OCEAN	في المحيط		
Dolphin	دلفین – – – دلفین		
Fish	سمك		
Penguin	بطريق		
Whale	حوت		
IN THE DESERT	في الصحراء		
Camel	جمل		
IN THE FOREST	في الغابة		
Bear	ا دب		
AT THE FARM	في الغابة		
Pig	خنزير		
IN THE CAVE	في الكهف		

Bat	خفاش
IN SOUTH AFRICA / ZOO	في جنوب أفريقيا / حديقة الحيوانات
Elephant	فیل
Hippo	فرس النهر
Tiger	نمر
IN CHINA	في الصين
Panda	باندا
AT HOME	في المنزل
Hamster	الهامستر

## Dialogue

## الحوار

There are , , ,	and	in my village.
l would like to see the في المحيط	and غب ان ار في	in the ocean.
There are fish in the _	and in the	

I would like to go to the \_\_\_\_\_ to see a \_\_\_\_\_ ارغب في الذهاب الى \_\_\_ كي ارى \_\_\_



#### **LESSON 5:**


# Verb to be Simple Present/Past/Future, Adjectives, Feelings and Emotions

الدرس الخامس: فعل كان في المضارع/الماضي/المستقبل، الصفات، المشاعر و الأحاسيس

VERB TO BE فعل كان	Presen t المضارع	Past الماضي	Future المستقبل
1st Person Singular المنكلم المفرد	Am_	<b>Was</b> کنت	Will Be ساكون
1st Person Plural WE المنكلم الجمع	Are	Were نخ	Will Be سنكوان
2nd Person Singular YOU المخاطب المفرد	Are	Were کنت	<b>Will Be</b> ستكون
2nd Person Plural YOU عمل الجمع المخاطب الجمع	Are	Were کنتم	<b>Will Be</b> ستكونوا
3rd Person Singular HE/SHE/IT الغائب المفرد	Is	<b>Was</b> / کان کانت	<b>Will Be</b> سیکون / ستکون
3rd Person Plural — THEY الغائب الجمع	Are	<b>Were</b> کانوا / کن	- Will Be سیکنوا / سیکن







## **Adjectives**

الصفات

Big	
Small	صغیر
Long	طويل
Tall	طويل
Short	قصير
Medium-Height	قصير متوسط الطول
Blonde	اشقر
Fast	
Slow	بطيئ
Strong	قوي
Weak	ضعيف ا
Early	ضعیف کبیر باکر
Late	متأخر

## Dialogue

حوار

_ I am	<u></u>	انا
I have a	brother.	لدي اخ
My sister is	<u>-i</u> -iii	اختي الحتي
My teacher is	<u> </u>	استاذي
I want a	mule.	اريد بغل
The sheep is	<u>ı ı</u> i i	الغنم العنم



## Feelings and Emotions

#### المشاعر و الأحاسيس

Нарру	سعتر
Sad	حزاین
Sleepy	نعسان
Tired	
Energetic	نشيط
Peaceful — —	ا ــــــــــــــــــــــــــــــــــــ
Angry	غاضب
Brave	شجاع
Afraid	خائف
Hot	ساخن
Cold	بارد
Healthy	صحي ــــــــــــــــــــــــــــــــــــ
Sick	مريض
Hungry	جائع
Full	ممتلئ
Satisfied	راضي ا



		حوار		
Lam	feeling		انا اشعر	
n the	mornin	-	في الصباح ا	
Муı	mother i		في الطباح ا	
			_ امي _	

My friends are \_\_\_\_

## \*

## **LESSON 6:** Action Verbs

## أفعال الحركة

Study	ـــ ذاكر ـــــــــــــــــــــــــــــــ
Work	عمل ا
Pray	صلی
Walk / Run	مشی / جری
Climb / Descend	تسلق
Talk	تكلم
Sing	غنى
Dance	رقص
Wiggle / Shake	
Turn Around	دار
Play Piano	عزف البيانو
Sleep	نام
Play	لعب
Kick	رکل
Swim	سبح
Throw / Catch	رمي / امسك
Ski	تزلج
Ride a bike	قاد الدراجة
Hop / Skip	قفز / تخطی
Drive	ساق
Fly	طار
Eat / Drink	اکل / شرب
Cook	اکل / شرب طبخ





#### Dialogue

الحوار

Llike to \_\_\_\_\_ with my friends. احب ان \_\_\_\_ مع اصدقائي

We \_\_\_\_ CousCous every Friday. الكسكس كل جمعة (نحن)

English with Renovad VOICE.

الانجليزية مع رنوفاد فويس


I would like to \_\_\_\_\_Toubkal Mountain one day. ارغب في ان \_\_\_\_\_ جبل توبقال يوما ما

At night we \_\_\_\_





Illustrations by Asma Ait Taleb | Instagram @asma.gallery89








Booklet Printing Donated By


36**□**°


## RENOVADGIVE


www.renovad.co/give


### Subject Pronouns 1 My name is \_\_\_\_\_






















it you we she they I


















her your our their my his


ours theirs mine
his hers yours














His Their Your

My Her Our

Circle the correct word.



- e.g.
- 1. father
- 2. baby
- 3. grandfather



- 1. mother
- 2. sister
- 3. family



- 1. mother
- 2. cat
- 3. brother



- 1. dog
- 2. sister
- 3. father



- 1. cat
- 2. family
- 3. grandmother



- 1. dog
- 2. brother
- 3. family



- 1. grandmother
- 2. baby
- 3. grandfather



- 1. father
- 2. mother
- 3. grandfather



- 1. mother
- 2. cat
- 3. baby



- 1. dog
- 2. brother
- 3. father

### Match up the greetings with the pictures

Good morning

Good afternoon

Good-bye

See you

Good night




## Wh Questions My name is \_\_\_\_\_

Where do you live?	?
What's your telephone number?	?
What's your name?	?
How old are you?	?


I'm (11) years old

My name is (Joe) I live in (Osaka) It's (06 6852 4422)


My name is \_\_\_\_\_



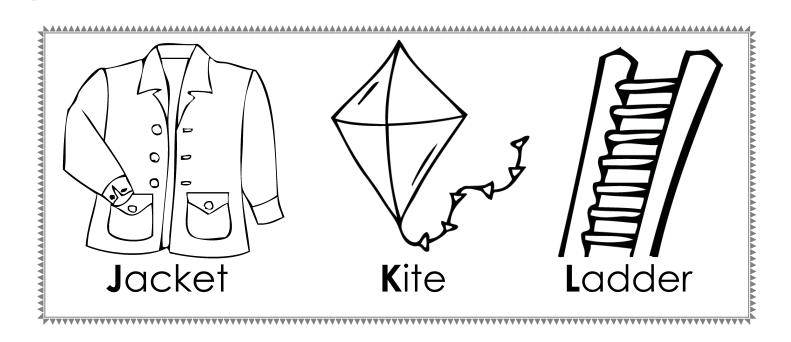
BB



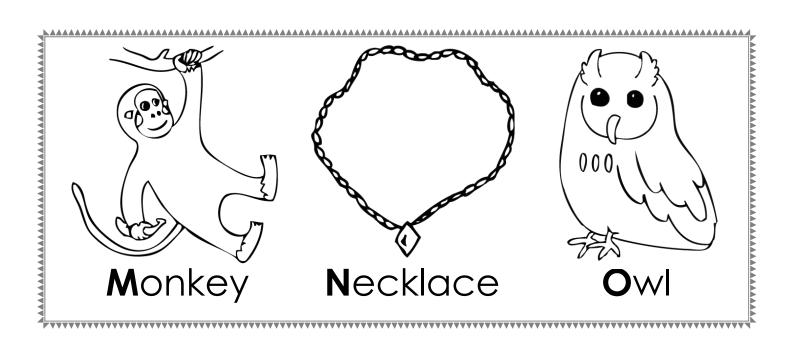
My name is \_\_\_\_\_




GG




J		



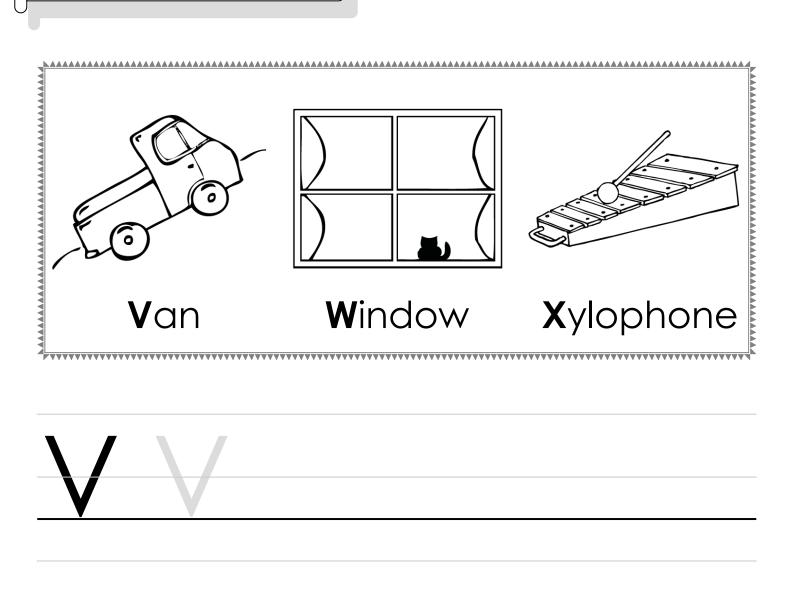







1		
( ' ; '		
******		
, ) : :		
( ) ;		
',,,,,		

2→			



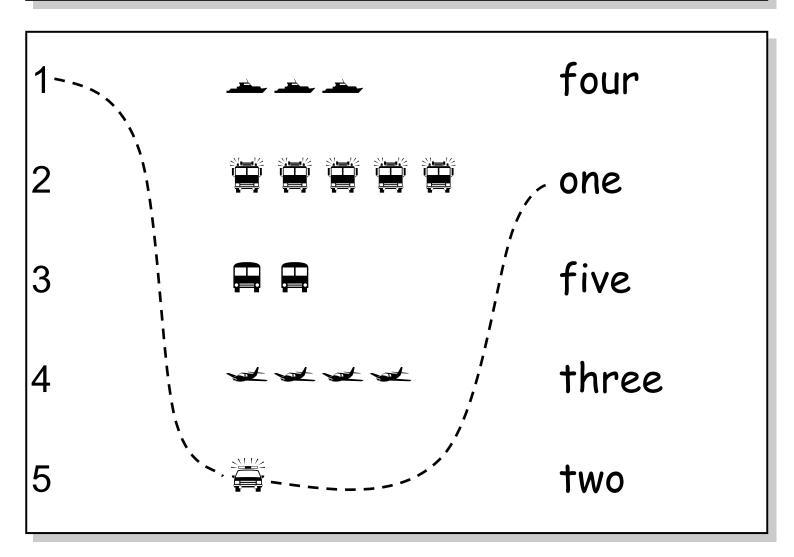




V			

1 to 5 Write My name is \_\_\_\_\_

1. one one
2. two two
3. three three
4. four four
5. five



6 to 10 Write My name is \_\_\_\_\_

6.	six	SIX
7.	seven	seven
8.	eight	eight
9.	nine	<u>nîne</u>
1 C	) ten	- <del> </del> -

6		nine
7	W W W W W W W W W W	Six
8	**************************************	eight
9		ten
10	* * * * * * · · · · ′	seven

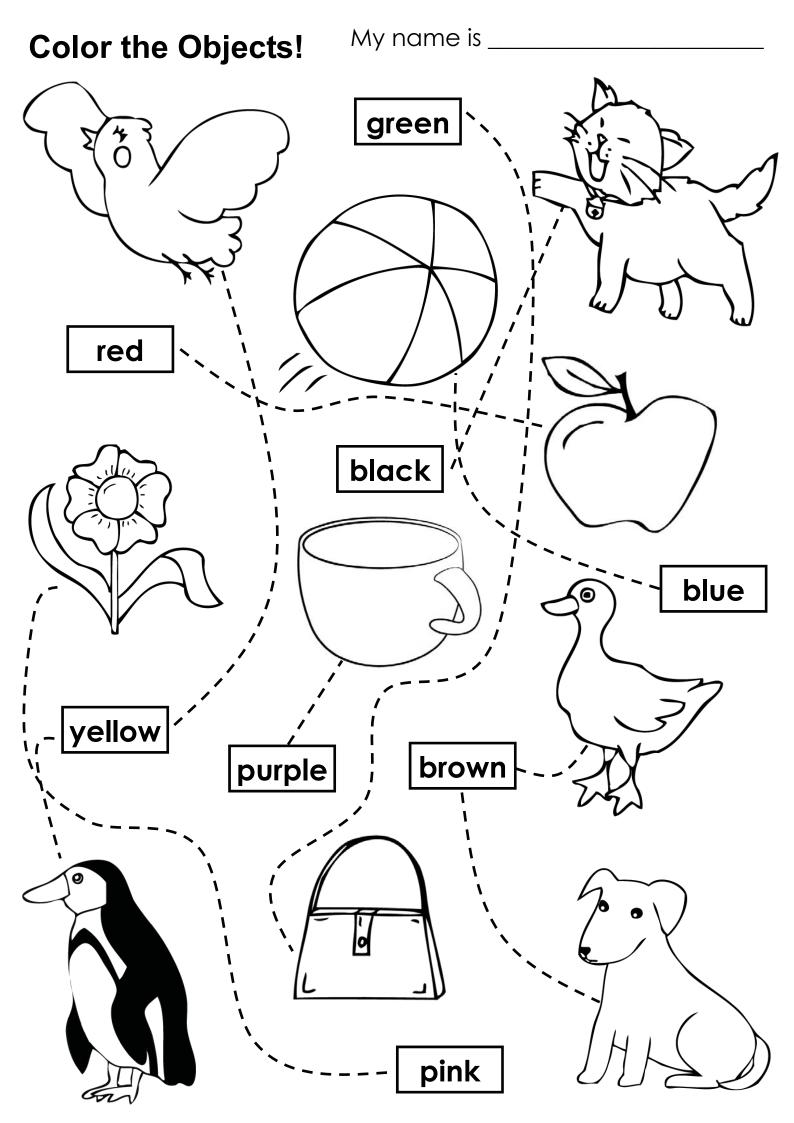
\*\*\*

### Numbers Match


10

Match the numbers:		
1	three	
2	five	
3	one	<b>* *</b>
4	two	$\triangle \triangle \triangle \triangle \triangle$
5	four	
6	seven	*****
7	ten	
8	nine	*****
9	six	

eight



# Color the Shapes!!!






ball

BALL



cake

\_\_\_\_



ant



book

\_\_\_\_



car

\_\_\_\_\_



apple

APPLE



bed

\_\_\_\_



COW



baby



cup

	eye	EYE
	fork	
	door	
	fish	
	desk	
Company (Company)	feet	FEET
→ (2 ~ S) ←	ears	
	duck	
	egg	
	doa	

•	-	
	glue	GLUE
	ink	
	horse	
MA	hand	
	glass	
	hair	HAIR
	iron	
	head	
	grapes	
	hat	

match-
FITT
J. J.

juice	
-------	--

•	

a	la
	a





et \_\_\_\_\_

kite

KITE




leaf

\_\_\_\_



kettle





jacket

\_\_\_\_\_



lion

io matei
The state of the s
رک

,	
mouth	MOUTH
orange	
marker	
notebook	
onion	
neck	NECK
monkey	
owl	
nose	
11030	

moon



rabbit

RABBIT



paper

\_\_\_\_



queen

\_\_\_\_\_



rice

\_\_\_\_



pen

\_\_\_\_\_




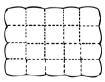
pig

PIG




rocket





quilt





rug



u match-
MACHINI METALONI

soup
------

SOUP\_\_\_\_\_

umbrella

table

socks

sun



teeth

TEETH



sofa



toes



snake

tiger

www.yzmatch-up My name is \_\_\_\_\_

window	WINDOW
x-ray	
vase	
zebra	
yoyo	
van	VAN
whale	
yacht	
violin	
water	

# What did Bob snack on each day?

My name is \_\_\_\_\_

Hi! I'm Bob!

This is what Bob ate each day of the week. Answer the questions below.

'			
Monday	Tuesday	Wednesday	
Thursday	Friday	Saturday	Sunday
	*	C. C	


- Bob ate a donut on \_\_\_\_\_.
- Bob ate a banana on \_\_\_\_\_.
- Bob ate a bar of chocolate on .
- Bob ate an apple on \_\_\_\_\_.
- Bob ate a hotdog on \_\_\_\_\_.
- Bob ate an ice-cream on \_\_\_\_\_.
- Bob ate a hamburger on \_\_\_\_\_.


### Weekly Schedule 1 My name is \_\_\_\_\_


### Write the days of the week for Mary
















On \_\_\_\_\_\_ Mary goes for a walk in the park.

On \_\_\_\_\_ Mary goes to school.

On \_\_\_\_\_ Mary goes swimming.

On \_\_\_\_\_ Mary plays the piano.

On \_\_\_\_\_ Mary does ballet.

On \_\_\_\_\_ Mary finishes school.

On \_\_\_\_\_ Mary sleeps in.

### Calendar **Months Write**

My name is \_\_\_\_\_

### Write the months of the year

J					
М	Т	W	Т	F	
	1	2	3	4	

S 10 16 17 19 20 18 22 23 26 27 24 25 29 30

_
ᆫ
г
•

<b>-</b>						
М	Т	W	Т	F	S	S
				1	2	3
4	5	6	7	8	9	10
11	12	13	14	15	16	17
18	19	20	21	22	23	24
25	26	27	28			

#### М

M	Т	W	Т	F	S	S
				1	2	3
4	5	6	7	8	9	10
11	12	13	14	15	16	17
18	19	20	21	22	23	24
25	26	27	28	29	30	31

Δ

М	Т	W	Т	F	S	S
1	2	3	4	5	6	7
8	9	10	11	12	13	14
15	16	17	18	19	20	21
22	23	24	25	26	27	28
29	30					

IVI						
M	Т	W	Т	F	S	S
		1	2	3	4	5
6	7	8	9	10	11	12
13	14	15	16	17	18	19
20	21	22	23	24	25	26
27	28	29	30	31		

M	T	W	T	F	S	S
					1	2
3	4	5	6	7	8	9
10	11	12	13	14	15	16
					22	
24	25	26	27	28	29	30

<b>J</b>						
M	Т	W	Т	F	S	S
1	2	3	4	5	6	7
8	9	10	11	12	13	14
15	16	17	18	19	20	21
22	23	24	25	26	27	28
29	30	31				

Α_						
M	Т	W	Т	F	S	S
			1	2	3	4
5	6	7	8	9	10	11
12	13	14	15	16	17	18
19	20	21	22	23	24	25
26	27	28	29	30	31	

S

М	Т	W	Т	F	S	S
						1
2	3	4	5	6	7	8
9	10	11	12	13	14	15
16	17	18	19	20	21	22
23	24	25	26	27	28	29
30						

0

<b>U</b> _						
M	Т	W	Т	F	S	S
	1	2	3	4	5	6
7	8	9	10	11	12	13
14	15	16	17	18	19	20
21	22	23	24	25	26	27
28	29	30	31			


N_						
M	Т	W	Т	F	S	S
				1	2	3
4	5	6	7	8	9	10
11	12	13	14	15	16	17
18	19	20	21	22	23	24
25	26	27	28	29	30	

D

<b>–</b>						
M	Т	W	Т	F	S	S
						1
2	3	4	5	6	7	8
9	10	11	12	13	14	15
16	17	18	19	20	21	22
23	24	25	26	27	28	29
30	31					

### Four Seasons My name is \_\_\_\_\_


Draw and write the words for things associated with each season:

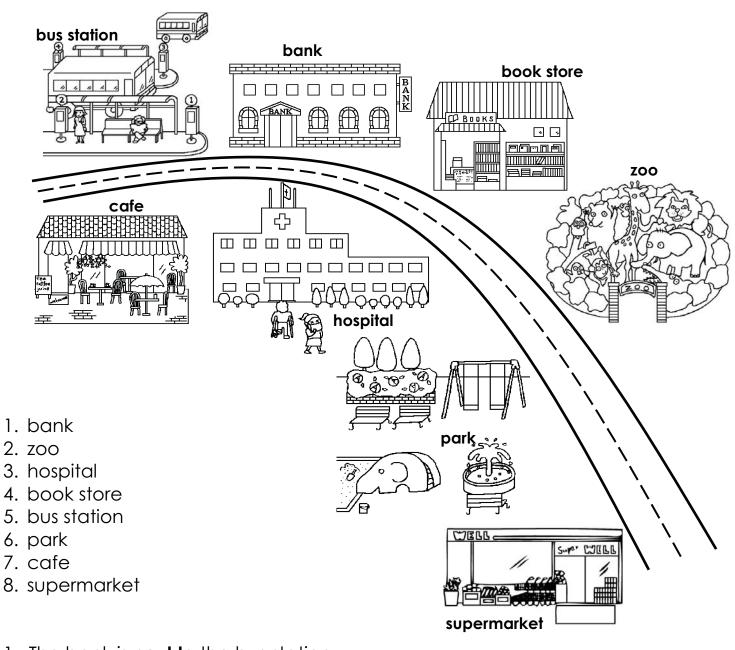


# Months of the year

My name is \_\_\_\_\_

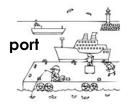
Fill in this chart with the months of the year.






- 1. The bank is **next to** the bus station.
- 2. The <u>zoo</u> is next to the \_\_\_\_\_\_.
- 3. \_\_\_\_\_\_
- 4. \_\_\_\_\_
- 5. \_\_\_\_\_
- 6. \_\_\_\_\_
- 7. \_\_\_\_\_\_
- 8. \_\_\_\_\_

### Across From ...








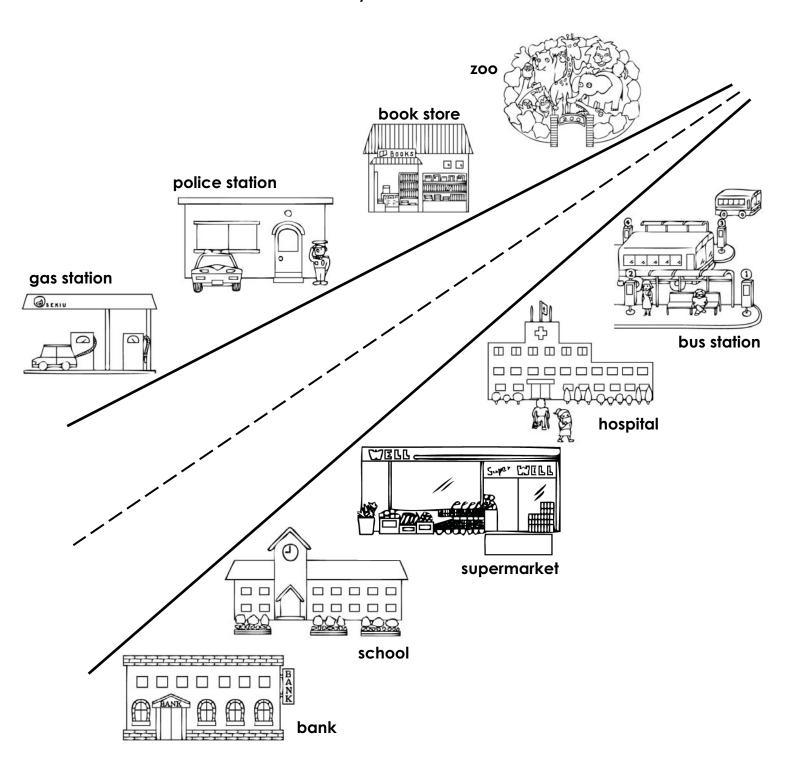






- 1. The **school** is across from the <u>hospital</u>.
- 2. The **police station** is across from the \_\_\_\_\_
- 3. The **port** \_\_\_\_\_\_\_
- 4. The bank \_\_\_\_\_
- 5. The **bakery** \_\_\_\_\_
- 6. The **zoo** .
- 7. The book store \_\_\_\_\_
- 8. The **cafe** \_\_\_\_\_\_.
- 9. The hospital \_\_\_\_\_
- 10. The gas station \_\_\_\_\_

### Between ...



- 1. The **police station** is between the <u>gas station</u> and the <u>book store</u>.
- 2. The **hospital** is between the \_\_\_\_\_\_ and the \_\_\_\_\_.
- 3. The school \_\_\_\_\_
- 4. The book store \_\_\_\_\_\_
- 5. The supermarket \_\_\_\_\_

Write the places and choose the animals that belong to those places.


farm			金菱菱金
1. pig	1. dolphin	1. children	1. fish
2. penguin	2. cat	2. elephant	2. chicken
3. bear	3. lion	3. goat	3. bat
	The state of the s		**************************************
1. teachers	1. sheep	1. whale	1. goat
2. hippo	2. cow	2. fish	2. cat
3. duck	3. bear	3. panda	3. hamster
-X-			
1. goldfish	1. shark	1. tiger	1. lion
2. penguin	2. bat	2. people	2. camel
3. camel	3. duck	3. hippo	3. bird

## Where do you live?


#### Write

My name is \_\_\_\_\_

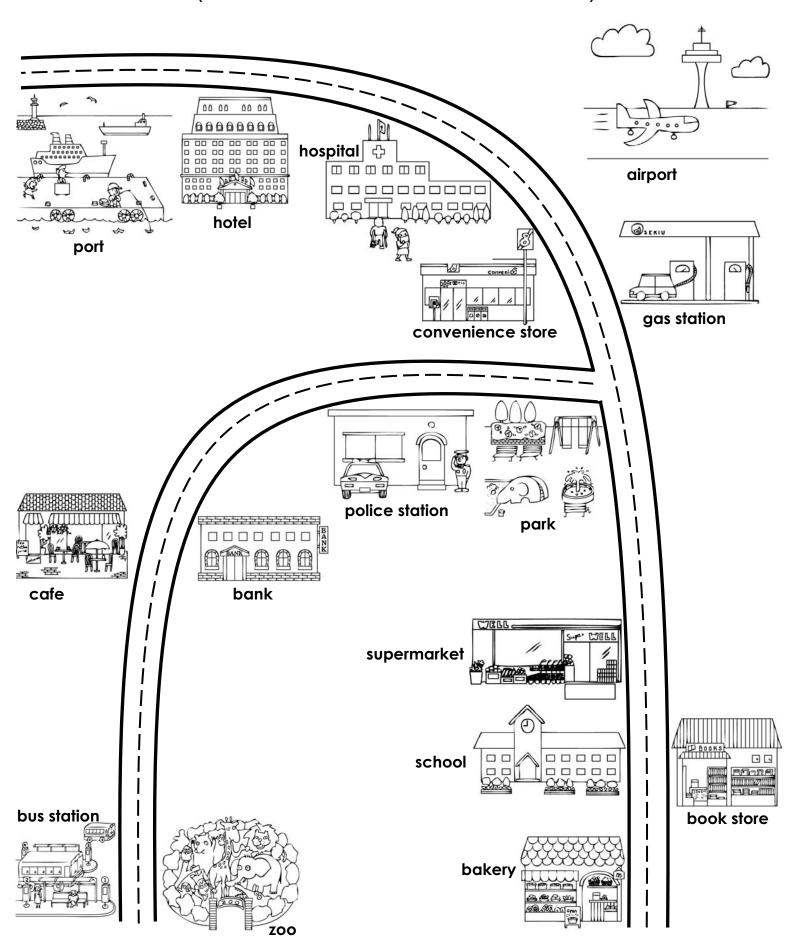
Complete the sentences:



- 2 A cow lives on a \_\_\_\_\_\_.
- 3 A bear lives in a \_\_\_\_\_\_.
- A camel lives in a \_\_\_\_\_\_.
- 5 A bat lives in a \_\_\_\_\_\_.
- 6 A duck lives on a \_\_\_\_\_\_.
- 7 A goat lives on a \_\_\_\_\_\_.
- 8 A hippo lives in a \_\_\_\_\_\_.
- 9 I live in \_\_\_\_\_\_.



(Use this sheet with "Around Town B")



(Use this sheet with "Around Town A")

next to

across from

between


#### Look at the town map and make sentences:

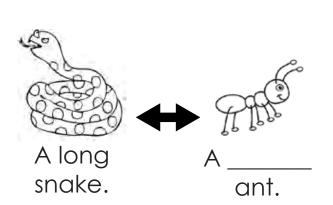
zoo / across from The zoo is across from the bus station.	
port / next to The port is next to the	
school / between The school is between the	and the
bank / across from	
airport / next to	
police station / between	
book store / across from	
park / next to	
hospital / between	
convenience store / across from	
hotel / between	
	port / next to The port is next to the school / between The school is between the bank / across from airport / next to  police station / between  book store / across from  park / next to  hospital / between

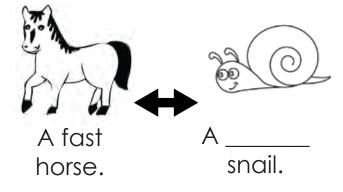
# **Opposite** descriptions

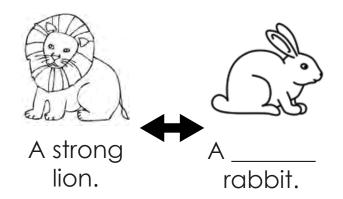
My name is \_\_\_\_\_


Write the opposite words.

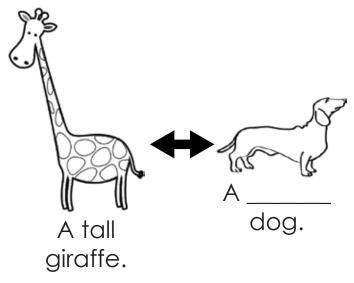



















Describe Your Family	My name is
	•

(American English version)

#### Draw pictures and describe your family

my Father		
My father has		hair.
	E.g. short, black	
My father has		eyes
	E.g. green	
My father is		. •
	E.g. tall	
_		

My mother	
My mother has My mother has My mother is	hair. eyes



long short blonde black brown white gray red green blue tall medium-height short

# Descriptions Match-Up!!

My name is \_\_\_\_\_

1 2 one two

3 three 4 four


5 five


Draw three big apples

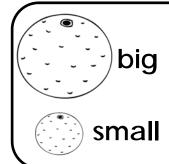
Draw two long snakes

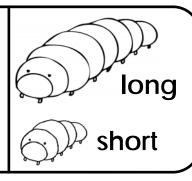
Draw five small cakes


Draw four short pencils















# Emotions Grid My name is \_\_\_\_\_



### **Draw the faces**




I'm happy



I'm sleepy




I'm angry



I'm sad



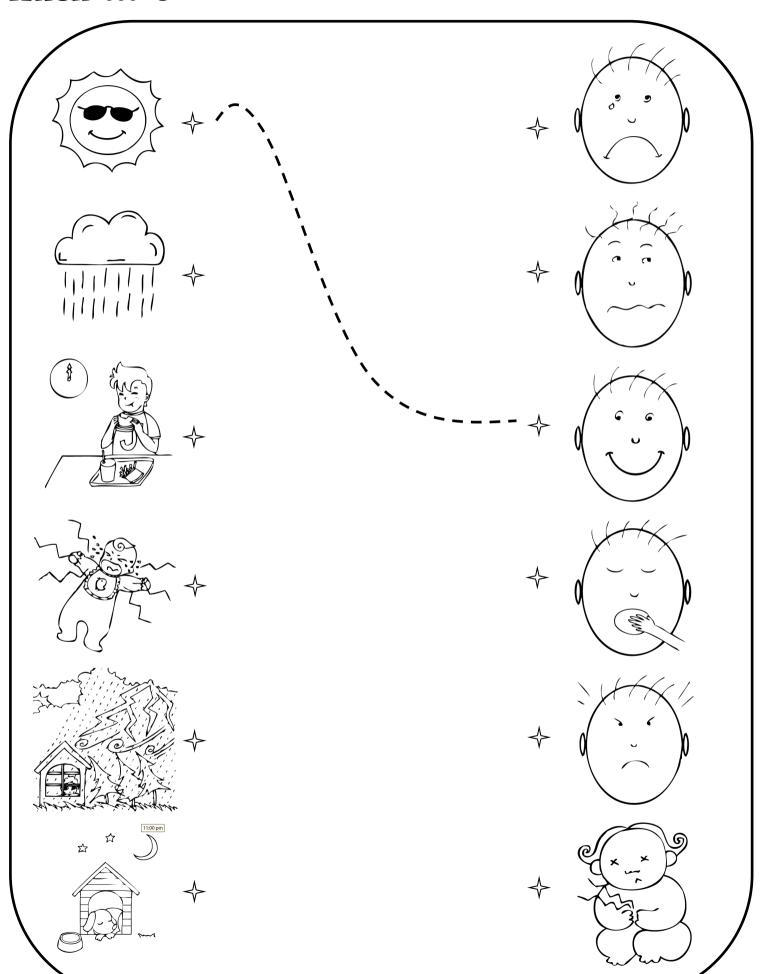
I'm afraid



I'm hot

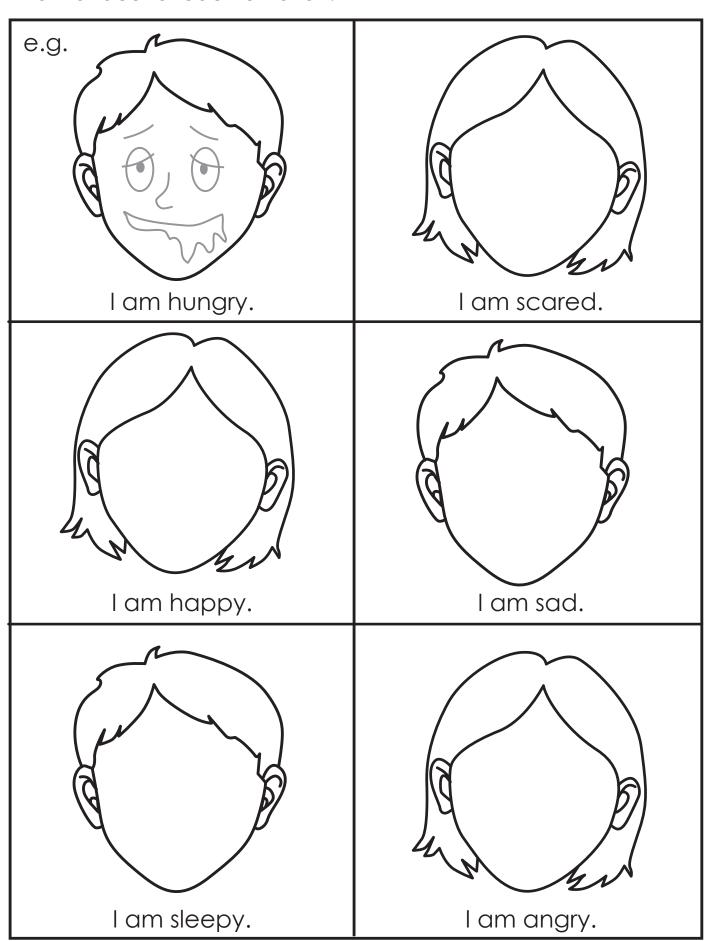
# How do you feel when ... ?

My name is \_\_\_\_\_



#### How do you feel? My name is \_\_\_\_\_

Draw a face for each emotion.



#### Complete the sentences

I'm a	and I'm
I'm a	and I'm
I'm a	and I'm
I'm a	and I'm
l'm a	and I'm

snake fast mouse strong small bear long hippo big lion fat horse

I'm a \_\_\_\_\_ and I'm \_\_\_\_

#### **Color and Write**

throw	catch
eat	drink
swim_	sleep

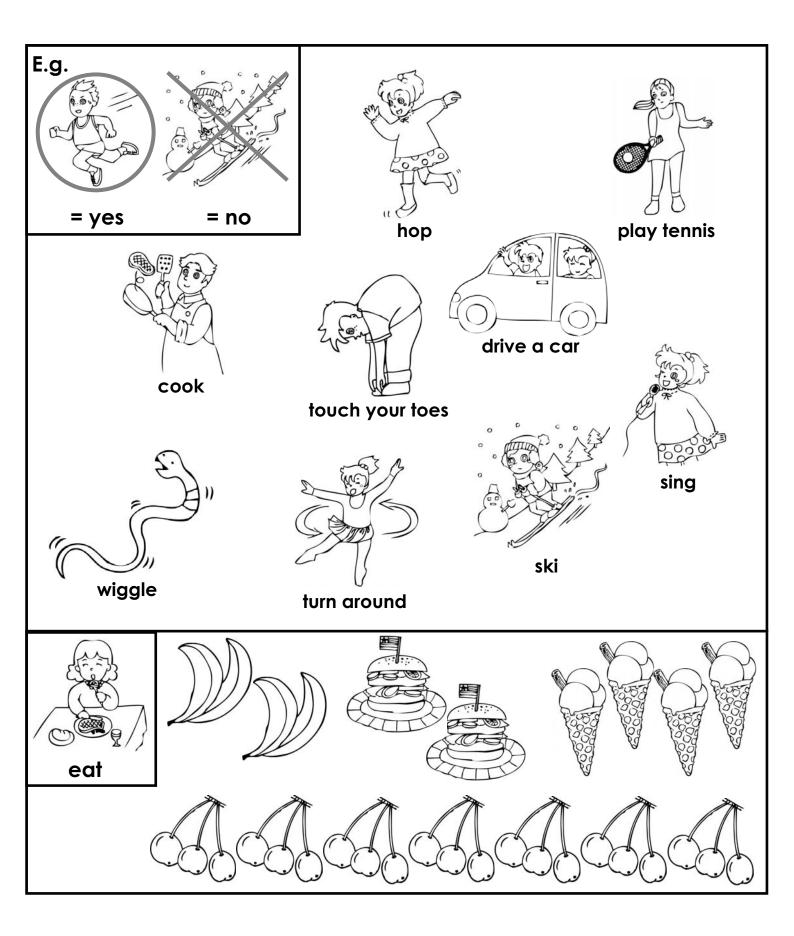
#### **Color and Write**

run	dance
wiggle	fly
sing	kick

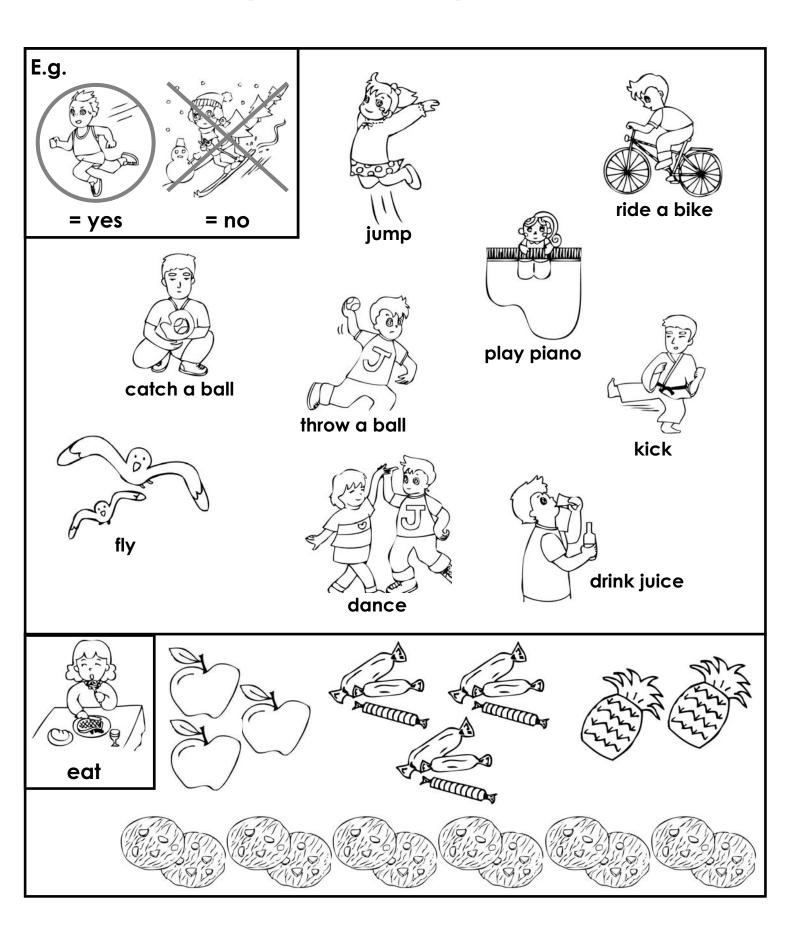
#### **Color and Write**




#### Can you ... ? O = yes X = no



## Can you ... ? O = yes X = no



#### Can you...? (O = yes X = no)



#### Can you...? (O = yes X = no)

